■安全に正しく使いましょう

取扱説明書を よく読もう

取扱説明書には製品の正しい使い方や点検の仕方、故障の見分け方など重要なことが書かれています。



定期的に 点検・掃除をしよう

電気部品が故障した状態で使用を継続すると、火 災等の事故が発生する場合があります。販売店やメーカーが推奨している 定期メンテナンスを必ず 受けましょう。



異常を感じたら、使うのを止めよう

音・振動・においなど「いつもと違う」「何か変だ」と感じたら、すぐに使うのを止めて販売店やメーカーに相談しましょう。



事故情報やリコール情報に注意しよう

もし対象製品を 使用していた場 合は、必ず販売店 やメーカーに連絡 しましょう。



発行元 一般社団法人 日本宅配水協会

東京都新宿区西新宿1-25-1 新宿センタービル42階 TEL/03-3342-4722 FAX/03-3348-4336 [JBWA] http://www.jbwa.org E-mail/ jimukyoku@jbwa.org

一般社団法人 日本ウォーターアンドサーバー協会

東京都品川区西五反田2-27-3 五反田フロントビル2階 TEL/03-5436-6350 FAX/03-5436-6359 [JWSA] http://www.jwsa.or.jp E-mail/info@jwsa.or.jp

後 援 経済産業省

販売店 / メーカー

火災ややけど等の事故を未然に防ぐために ウォーターサーバーをご使用のすべてのお客様にお願いです。



A

まずは **自分でチェック** して確認

B

熱いお湯が でるので **やけどに注意**

C

異常がある場合は 販売店または メーカーに連絡



(1)電源プラグ(コンセント)を抜き、

販売店またはメーカーに連絡してください。 ②ウォーターサーバーから容器(ボトル)をはずして、

簡単にできる!!

セルフ安全チェック

ご自宅のウォーターサーバーは、安全に正しく使用されていますか? まずは、セルフチェックで確認してみましょう。


電源コード

- タコ足配線で繋いでいませんか?
- 折れ曲がっていませんか?
- 束ねていませんか?
- 踏みつけていませんか?



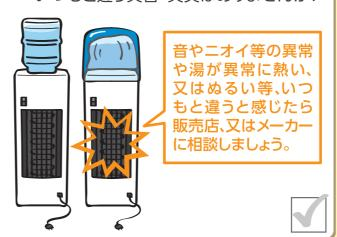
チェック 2 電源プラグ

- 変色していませんか?
- 熱くなっていませんか?
- 根元まで差し込まれていますか?



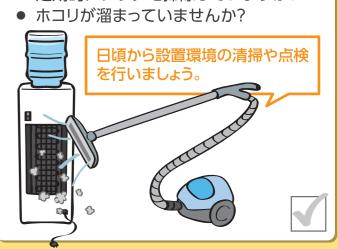
チェック 3) 電気部品

● いつもと違う異音・異臭はありませんか?



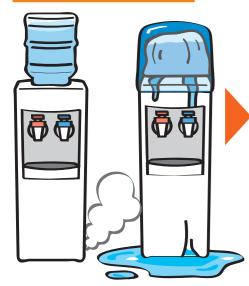
チェック 4) 定期点検・掃除

● 定期的にプラグを掃除していますか?



▲ 異常に気がついたら

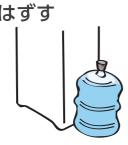
異常に気がついたらい



①コンセントを抜く



②容器(ボトル)を はずす



販売店または メーカーに 連絡しましょう。



▲ やけどに注意

point1 小さなお子様のいらっしゃるご家庭では、 チャイルドロック機能が付いている ウォーターサーバーを使用する等、 十分ご注意ください。

point2 ウォーターサーバーをゆすったり倒したり しないで下さい。

point3 ウォーターサーバーを移動する時は コンセントを抜いた後、30分以上 放置してから移動して下さい。

